


Técnico Profesional en L HTML5 y C



INESEM

SINESS SCHOOL

***Diseño Web Avanzado con
SS3 (Online)***

+ Información Gratis

**titulación de formación continua bonificada
empre**

Técnico Profesional en L HTML5 y C

duración total: 180 horas

horas telefo

precio: 0 € *

modalidad: Online

* hasta 100 % bonificable para trabajadores.

+ Información Gratis

www.formacioncontinua.eu

información y

descripción

El diseño web se ha ganado rápidamente un lugar de relevancia, esto que hoy muchas empresas o instituciones mayoritariamente comunican su sitio web dejando un poco más de lado los medios impresos u otros medios relacionados con el diseño gráfico. Este alumno será capaz de dominar las técnicas más avanzadas de diseño Web necesarias para desarrollarse profesionalmente como diseñador web.

+ Información Gratis



+ Información Gratis

www.formacioncontinua.eu

información y



a quién va dirigido

Todos aquellos trabajadores y profesionales en activo q
conocimientos técnicos en este área.

+ Información Gratis

objetivos

- Estudiar el lenguaje JavaScript, así como su estructura
- Conocer la situación actual de la Web, en la que tienen interfaces interactivas, convirtiéndose prácticamente en aplicaciones
- Estudiar el concepto de Modelo de Objetos del Documento
- Estudiar las novedades que aportan HTML5 y CSS3 a los estándares web.
- Conocer las novedades que aparecen con la versión N de CSS (CSS3).

+ Información Gratis

para qué te prepara

Al finalizar el curso el alumno será capaz de dominar las diseño y programación Web gracias a la aplicación de lo en cascada Nivel 3 (CSS3). Este conjunto de tecnología desde el punto de vista de la experiencia del usuario, ca escritorio. El curso se divide en dos partes: primero se e Objetos del Documento (DOM); posteriormente, se utiliz principales características de HTML5 y CSS3.

salidas laborales

Diseño web y programación en general.

+ Información Gratis

titulación

Una vez finalizado el curso, el alumno recibirá por parte Oficial que acredita el haber superado con éxito todas las el mismo.

Esta titulación incluirá el nombre del curso/máster, la del alumno, el nivel de aprovechamiento que acredita que e firmas del profesor y Director del centro, y los sellos de l recibida (Instituto Europeo de Estudios Empresariales).

+ Información Gratis



INSTITUTO EUROPEO DE EST

como centro de Formación acreditado para la im
EXPIDE LA SIGUIENTE

NOMBRE DEL A

con D.N.I. XXXXXXXX ha superado los

Nombre de la Acc

de XXX horas, perteneciente al Plan de Formac
Y para que surta los efectos pertinentes queda registrado con

Con una calificación de €

Y para que conste expido la pre
Granada, a (día) de (m

La dirección General

MARIA MORENO HIDALGO

Sello



forma de bonificación

+ Información Gratis

www.formacioncontinua.eu

información y

ESTUDIOS EMPRESARIALES

participación a nivel nacional de formación
TITULACIÓN

ALUMNO/A

estudios correspondientes de

Formación Formativa

ión INESEM en la convocatoria de XXXX

número de expediente XXXX- XXXX-XXXX-XXXXXX

SOBRESALIENTE

presente TITULACIÓN en
mes) de (año)

Firma del alumno/a

NOMBRE DEL ALUMNO/A



- Mediante descuento directo en el TC1, a cargo de los meses a la Seguridad Social.

+ Información Gratis

metodología

El alumno comienza su andadura en INESEM a través de una metodología de aprendizaje online, el alumno debe avanzar a lo largo del itinerario formativo, así como realizar las actividades y actividades del itinerario, el alumno se encontrará con el examen final al finalizar el curso, el alumno debe obtener un mínimo del 75% de las cuestiones planteadas para poder acceder al título.

Nuestro equipo docente y un tutor especializado harán seguimiento de todos los progresos del alumno así como estableciendo consultas.

El alumno dispone de un espacio donde gestionar toda su formación, la Secretaría Virtual, y de un lugar de encuentro, Comunidad de Aprendizaje que enriquecerá su desarrollo profesional.

+ Información Gratis

materiales didácticos

- Manual teórico 'Diseño Web Avanzado con HTML5 y
- Manual teórico 'Diseño Web Avanzado con HTML5 y

+ Información Gratis



+ Información Gratis

www.formacioncontinua.eu

información y



profesorado y servicio de tutorías

+ Información Gratis

Nuestro equipo docente estará a su disposición para de contenido que pueda necesitar relacionado con el curso nosotros a través de la propia plataforma o Chat, Email o un documento denominado “Guía del Alumno” entregado. Contamos con una extensa plantilla de profesores especializados con una amplia experiencia en el ámbito docente.

El alumno podrá contactar con los profesores y formar como solicitar información complementaria, fuentes bibliográficas. Podrá hacerlo de las siguientes formas:

- **Por e-mail:** El alumno podrá enviar sus dudas y conseguir respuesta en un plazo máximo de 48 horas.

- **Por teléfono:** Existe un horario para las tutorías telefónicas para hablar directamente con su tutor.


- **A través del Campus Virtual:** El alumno/a puede acceder al mismo, pudiendo tener acceso a Secretaría, agilizando

+ Información Gratis

+ Información Gratis

www.formacioncontinua.eu

información y




+ Información Gratis

www.formacioncontinua.eu

información y

Avanzado con HTML5 y CSS3 (Online)



y matrículas: 958 050 240

fax: 958 050 245



plazo de finalización

El alumno cuenta con un período máximo de tiempo para la finalización de la misma duración del curso. Existe por tanto un calendario de fin.

campus virtual online

especialmente dirigido a los alumnos matriculados en cursos de inesem ofrece contenidos multimedia de alta calidad

+ Información Gratis



La finalización del curso, que dependerá de la
o formativo con una fecha de inicio y una fecha

rsos de modalidad online, el campus virtual
y ejercicios interactivos.

comunidad

servicio gratuito que permitirá al alumno formar parte de disfruta de múltiples ventajas: becas, descuentos y pron para aprender idiomas...

revista digital

el alumno podrá descargar artículos sobre e-learning, p artículos de opinión, noticias sobre convocatorias de op administración, ferias sobre formación, etc.

secretaría

+ Información Gratis

Este sistema comunica al alumno directamente con nuestro sistema de matriculación, envío de documentación y solución de dudas.

Además, a través de nuestro gestor documental, el alumno puede subir sus documentos, controlar las fechas de envío, finalización de lo relacionado con la parte administrativa de sus cursos, el seguimiento personal de todos sus trámites con INESEM.

programa formativo

UNIDAD DIDÁCTICA 1. HERRAMIENTAS NECESARIAS

- 1.Introducción
- 2.Editor de texto
- 3.Navegadores

UNIDAD DIDÁCTICA 2. INTRODUCCIÓN HTML

+ Información Gratis

- 1.Introducción HTML
- 2.¿Cómo creamos documento HTML?
- 3.Características básicas

UNIDAD DIDÁCTICA 3. TEXTO, ENLACES, LISTAS, IM

- 1.Textos en HTML
- 2.Enlaces
- 3.Listas en HTML
- 4.Imágenes y objetos

UNIDAD DIDÁCTICA 4. TABLAS, FORMULARIOS Y ES

- 1.Tablas
- 2.Formularios
- 3.Estructuras y layout

UNIDAD DIDÁCTICA 5. OTRAS ETIQUETAS IMPORTA

- 1.Otras etiquetas importantes

UNIDAD DIDÁCTICA 6. METAINFORMACIÓN, ACCESI

- 1.¿Qué es la Metainformación?
- 2.Accesibilidad
- 3.Validación

UNIDAD DIDÁCTICA 7. INTRODUCCIÓN CSS

- 1.Introducción CSS

+ Información Gratis

- 2.Soporte de CSS en navegadores
- 3.Especificación oficial
- 4.Funcionamiento básico de CSS
- 5.¿Cómo incluir CSS en la Web?
- 6.Estilo básico
- 7.Medios CSS
- 8.Comentarios
- 9.Sintaxis de la definición

UNIDAD DIDÁCTICA 8. SELECTORES, UNIDADES DE

- 1.Selectores CSS
- 2.Unidades de medida
- 3.Colores

UNIDAD DIDÁCTICA 9. MODELOS DE CAJAS, POSICI

- 1.Modelo de cajas
- 2.Propiedades de las cajas
- 3.Margen, relleno, bordes y modelo de cajas
- 4.Posicionamiento y visualización
- 5.Posicionamiento
- 6.Visualización

UNIDAD DIDÁCTICA 10. ESTRUCTURAR UNA PÁGINA

+ Información Gratis

- 1.Introducción a layout
- 2.¿Cómo centrar una página horizontalmente?
- 3.¿Cómo centrar una página verticalmente?
- 4.Estructura y layout
- 5.Altura/anchuras máximas y mínimas
- 6.Estilos avanzados

UNIDAD DIDÁCTICA 11. TEXTO, ENLACES, IMÁGENE

- 1.Textos en CSS
- 2.Enlaces
- 3.Imágenes
- 4.Listas

UNIDAD DIDÁCTICA 12. TABLAS, FORMULARIOS Y S

- 1.Tablas
- 2.Formulario

UNIDAD DIDÁCTICA 13. OTRAS UTILIDADES DE CSS

- 1.Versión para imprimir
- 2.Personalizar el cursor
- 3.Hacks y filtros
- 4.Prioridad en las declaraciones
- 5.Validar CSS

+ Información Gratis

6.Recomendaciones Generales

7.Recursos útiles

UNIDAD DIDÁCTICA 14. FIREBUG

1.¿Qué es Firebug?

2.¿Como se instala?

3.¿Como usamos Firebug?

UNIDAD DIDÁCTICA 15. INTRODUCCIÓN HTML5

1.¿Qué es HTML5?

2.¿Cuáles son las mejoras?

3.Etiquetas Obsoletas

4.Etiquetas modificadas

5.Lista de etiquetas HTML5

6.Atributos eliminados

7.Otros cambios

8.Estructura HTML5

9.Nueva estructuración del body

10.Otros elementos nuevos de estructuración

UNIDAD DIDÁCTICA 16. NUEVOS ATRIBUTOS, EVENTOS

1.Introducción a atributos globales

2.Nuevos atributos

+ Información Gratis

3.Introducción a los nuevos eventos

UNIDAD DIDÁCTICA 17. NUEVOS ELEMENTOS SEMÁ

- 1.Elemento bdi
- 2.Elemento command
- 3.Elemento data
- 4.Elementos details
- 5.Elemento mark
- 6.Elemento meter
- 7.Elemento progress
- 8.Elemento ruby
- 9.Elemento time
- 10.Elemento wbr

UNIDAD DIDÁCTICA 18. MEJORAS EN LOS FORMUL

- 1.Nuevos elementos para los Formularios
- 2.Cambios en el atributo type (input)
- 3.Nuevos atributos para form
- 4.Nuevos atributos para fieldset
- 5.Nuevos atributos para input
- 6.Nuevos atributos para textarea

UNIDAD DIDÁCTICA 19. OTRAS MEJORAS DE HTML5

+ Información Gratis

- 1.Introducción a los elementos multimedia
- 2.Etiqueta source
- 3.Etiqueta track
- 4.Elemento video
- 5.Elemento audio
- 6.Elemento embed
- 7.Elemento canvas
- 8.Introducción a MathML
- 9.Introducción a SVG
- 10.Introducción a Drag and Drop
- 11.Validador HTML5

UNIDAD DIDÁCTICA 20. INTRODUCCIÓN A CSS3

- 1.Introducción
- 2.Unidades, colores y fuentes
- 3.Nuevos Selectores y pseudo-clases

UNIDAD DIDÁCTICA 21. ANIMACIONES, FONDOS Y B

- 1.Propiedades para la animación
- 2.Nuevas propiedades para los fondos
- 3.Nuevas propiedades para Bordes

UNIDAD DIDÁCTICA 22. CAJAS, CAJAS FLEXIBLES, I

+ Información Gratis

1. Propiedades de las cajas
2. Propiedades de las cajas flexibles
3. Propiedades del color
4. Propiedades para las Fuentes

UNIDAD DIDÁCTICA 23. ENLACES Y MULTI-COLUMN

1. Propiedades para los hiperenlaces
2. Propiedades de las multi-columnas

UNIDAD DIDÁCTICA 24. TEXTO Y 2D/3D TRANSFORM

1. Propiedades para texto
2. Propiedad 2D/3D Transform

UNIDAD DIDÁCTICA 25. TRANSICIONES E INTERFAZ

1. Propiedades para las transiciones
2. Propiedades para la interfaz de usuario
3. Validación CSS3

+ Información Gratis

+ Información Gratis

www.formacioncontinua.eu

información y